

東京経営短期大学では、学生生活支援ツールとしてインターネット上にWebポータルを開設しています。

本学での履修登録は、平成27年度よりWebポータルから行う仕組みに変更されました。

Webポータルにログインするには？

1. PCまたはスマートフォンのインターネットブラウザで東京経営短期大学の公式Webサイトを開く
2. 「学生メニュー」の「東京経営短期大学 Webポータル ログイン」を開く
3. ユーザー名とパスワードを入力し、「ログイン」をクリック
※ユーザー名とパスワードについては、ガイダンスでお知らせいたします。

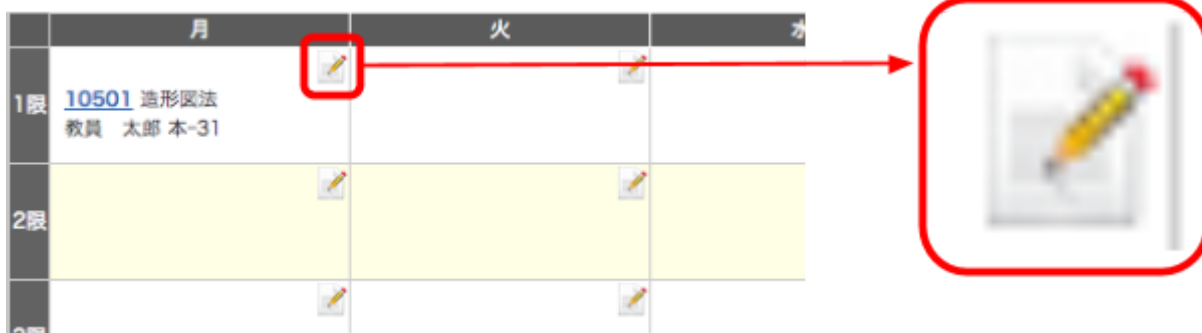
履修登録をするには？

受講する授業を登録する

1. 「履修登録」をクリック



2. 時間割の編集アイコンをクリックする



3. 受講する授業名の選択にチェックを入れる



4. 「更新する」ボタンをクリックする。

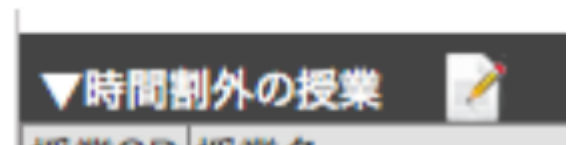
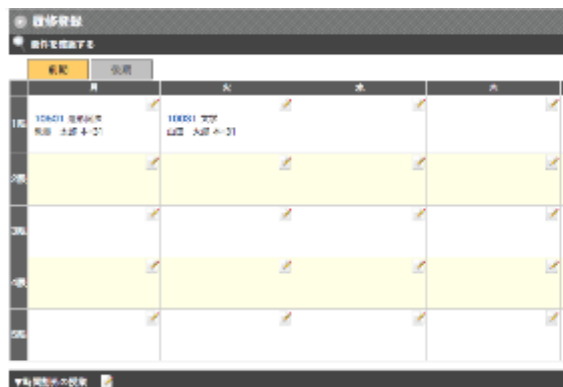


5. 時間割に授業名が登録される。



集中講座などを登録するには？

1. 「時間外の授業」の編集アイコンをクリックする



2. 受講する授業名の選択にチェックを入れる



3. 「更新する」ボタンをクリックする。

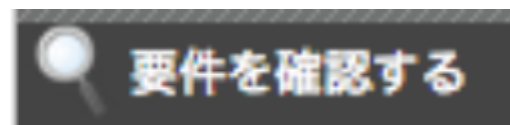


4. 「時間外の授業」に授業名が登録される。



卒業要件を確認するには？

1. 「要件を確認する」をクリック



2. 卒業要件の一覧が表示される。

卒業要件				
分野区分	要件単位	修得単位	不足単位	申請単位
初年次合計	2		2	
人文合計	4		2	2
社会歴史合計	4		4	
体育合計	0			2
外国語合計	2		2	
造形メディア	4		4	
造形合計	0			
メディア合計	0			
総合合計	4		4	
美術理論合計	6		4	2
美術史合計	4		4	
造形演習合計	2		2	
単位互換	0			
共通科目合計	60		54	6
美術リテ合計	10		10	
専門領域合計	46		46	
専門卒業制作	8		8	
専門科目合計	64		64	
卒業要件合計	124		118	6
教職課程科目	0			
総合計	0			6

エラーについて

エラーが出た場合、メッセージにしたがって再度正しい選択を行って下さい。

- ①上限単位超過

【エラー】 上限単位を超えています。','ERR01'

- ②科目の重複エラー(昨年度までに履修している科目を登録しようとした。)

【エラー】 既に登録されている科目です。','ERR02'

- ②申請しようとしている中での科目重複チェック（同時に同じ科目を履修しようとした。時限曜日違い）

【エラー】 既に登録されている科目です。','ERR02'

- ③曜日時限重複エラー(隔週科目は除く)

【エラー】 曜日時限が重複しています。','ERR03'

- ④要件所属エラー（必修科目などへの対応）

【エラー】 所属が異なるため登録できません。','ERR04'

⑤既に履修していなければいけない科目がある場合への対応(例. 1年：日本史Ⅰ、2年：日本史Ⅱ)

【エラー】 登録に必要な科目が取得されていません。','ERR05'